ERGOBABY SIZING CHART

ES Tallas de los productos para dormir Ergobaby FR Taille des produits de sommeil Ergobaby
DE Ergobaby Größentabelle für Schlafprodukte KR Ergobaby 수면 제품 사이즈
TC 尺碼表 SC 尺码表

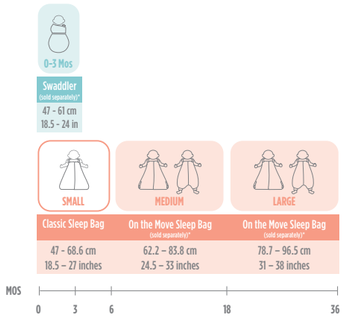

*a la venta por separado / vendu séparément / separat verkauft / 별도 판매 / 另行購買 / 另行购买

WHAT TO WEAR CHART

ES Qué ropa usar FR Ce qu'il faut porter DE Empfohlene Schlafbekleidung KR 무엇을 입혀야 할까요?
TC 如何搭配衣著展示圖 SC 如何搭配衣着展示图

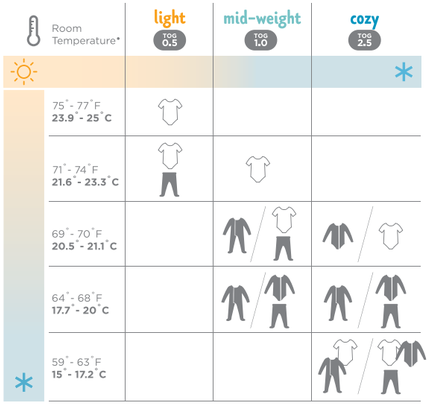

* Temperatura de la habitación / Température ambiante / Raumtemperatur / 실내 온도 / 室温 / 室温

WICHTIG! BEDIENUNGSANLEITUNG ZUM SPÄTEREN NACHSCHLAGEN BITTE AUFBEWAHREN.

Kontrollieren Sie das Produkt vor jedem neuen Gebrauch. Verwenden Sie den Schlafsack nicht mehr, sobald er erste Beschädigungen zeigt.
WARNUNG! Von offenem feuer fernhalten
WARNUNG! Dieser Schlafsack eignet sich für alle Kinderbetten.
WARNUNG! Achten Sie darauf, dass es Ihrem Kind nicht zu warm wird.
WARNUNG! Nicht verwenden, wenn der Kopf des Kindes durch den Halsausschnitt rutschen kann, wenn die Verschlüsse geschlossen sind.
WARNUNG! Stellen Sie sicher, dass die Hals- und Armöffnungen sicher verschlossen sind.

중요! 본 사용 설명서는 반드시 보관 해주십시오

사용하기 전에 반드시 제품을 확인하십시오. 제품이 손상될 징후가 보이면 즉시 사용을 중지하십시오.
경고! 본 제품을 화기에 가까이 두지 마십시오.
경고! 본 슬리핑백은 아이 침대에서만 사용하십시오
경고! 사용 시 아이의 체온을 확인 하십시오
경고! 아이의 머리 둘레가 제품의 목둘레보다 작아서 아이의 머리 위로 제품이 빠지는 경우 사용하지 말아 주십시오.
경고! 목과 팔의 오픈된 부분이 잘 잠겨져 있는지 확인하십시오.

重要！ 請保留說明書以供日後參考。

每次使用前請仔細檢查產品。一旦發現任何損壞請立即停止使用。
警告！ 遠離火源。
警告！ 當寶寶的頭部可以通過繫緊的頸部開口時，請勿使用。
警告！ 請確保頸部和肩部開口是繫緊的。
警告！ 當寶寶可以爬出簡易床或嬰兒床時，請勿使用。
警告！ 請勿和毯子同時使用。請考慮室溫和寶寶的睡衣，避免過熱危及生命。

重要！ 请保留说明书以供日后参考。

每次使用前请仔细检查产品。一旦发现任何损坏请立即停止使用。
警告！ 远离火源。
警告！ 当宝宝的头部可以通过系紧的颈部开口时，请勿使用。
警告！ 请确保颈部和肩部开口是系紧的。
警告！ 当宝宝可以爬出简易床或婴儿床时，请勿使用。
警告！ 请勿和毯子同时使用。请考虑室温和宝宝的睡衣，避免过热危及生命。

EN WASH INSTRUCTIONS
ES INSTRUCCIONES DE LAVADO
FR INSTRUCTIONS DE LAVAGE
DE WASCHANLEITUNG
KR 세탁 시 주의사항
TC 洗滌說明
SC 洗涤说明

SIZE	light TOG 0.5	mid-weight TOG 1.0	cozy TOG 2.5
SMALL 47 - 68.6 cm 18.5 – 27 inches			

ergobaby™
THE ERGO BABY CARRIER, INC.
US: 617 West 7th St., Ste. 1000, Los Angeles, CA 90017
+1 213 283 2090 | support@ergobaby.com
EU: Mönckebergstraße 11, 20095 Hamburg, Germany
+49 40 421 065 0 | customersupport@ergobaby.eu

IM-SLB-190620-V8

ergobaby™

INSTRUCTION MANUAL

CLASSIC SLEEP BAG

More tips and videos on
ergobaby.com

SLEEP BAG PARTS

ES Partes del saco de dormir **FR** Les éléments de la Gigoteuse **DE** Bestandteile des Babyschlafsacks
KR 슬리핑백 명칭 **TC** 睡袋部位 **SC** 睡袋部位

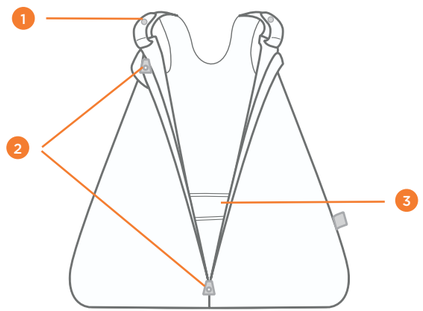

1 **straps with adjustable snap buttons X2**
ES bretelles avec boutons pression réglables
FR Bouton pour capuche
DE Träger mit Druckknöpfen verstellbar
KR 조절 가능한 스냅 단추가 있는 스트랩
TC: 肩膀調整尺寸的鈕扣x2
SC: 肩膀调整尺寸的钮扣x2

2 **two-way zipper**
ES Cremallera bidireccional
FR fermeture Éclair double sens
DE Zweiwege-Reißverschluss
KR 양방향 오픈 지퍼
TC: 雙向拉鍊
SC: 双向拉链

3 **harness opening**
ES abertura del arnés
FR ouverture pour harnais
DE Gurtschlitz
KR 안전벨트를 뺄수 있는 슬롯
TC: 安全帶開口
SC: 安全带开口

PUTTING ON & ADJUSTING THE SLEEP BAG

ES Colocación y ajuste del saco de dormir **FR** Installer et ajuster la Gigoteuse **DE** Anlegen & anpassen des Schlafsacks
KR 슬리핑백 착용 및 사이즈 조절 방법 **TC** 穿著及調較睡袋 **SC** 穿着及调较睡袋

PUTTING ON

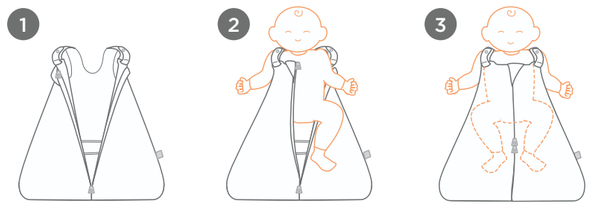

ADJUSTING

Always use sleepwear underneath.
ES Use siempre ropa de dormir debajo **FR** Toujours utiliser des pyjamas en dessous **DE** Immer mit ganz normalen Schlafsachen/Pyjama verwenden
KR 항상 이너웨어를 착용하고 사용하십시오 **TC** 需穿著睡衣使用 **SC** 需穿着睡衣使用

HOW TO USE WITH SEPARATE HARNESS SYSTEMS

ES Cómo usar con un sistema de arneses **FR** Comment utiliser la Gigoteuse avec un système de harnais **DE** Nutzung mit Gurtsystemen
KR 안전벨트와 사용하는 방법 **TC** 如何使用外置五點式安全帶 **SC** 如何使用外置五点式安全带

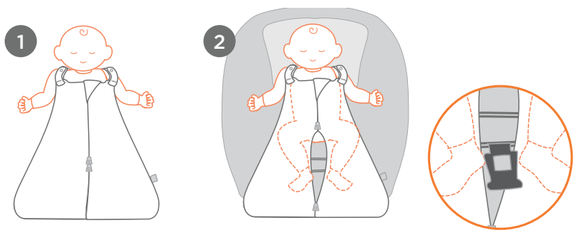

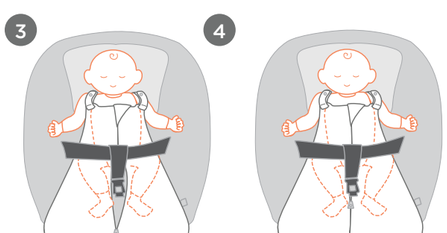

Always use sleepwear underneath.
ES Use siempre ropa de dormir debajo **FR** Toujours utiliser des pyjamas en dessous **DE** Immer mit ganz normalen Schlafsachen/Pyjama verwenden
KR 항상 이너웨어를 착용하고 사용하십시오 **TC** 需穿著睡衣使用 **SC** 需穿着睡衣使用

IMPORTANT! KEEP INSTRUCTIONS FOR FUTURE REFERENCE.

Inspect product before each use. Stop using the sleep bag at the first signs of damage.
WARNING! Keep away from fire
WARNING! Do not use if the child's head can pass through the neck opening when fastened for use.
WARNING! Ensure that the neck and arm openings are securely fastened.
WARNING! Do not use if the child can climb out of the cot/crib.
WARNING! Do not use in combination with cot/crib duvet or blanket. Take into account the room temperature and the child's sleepwear. Overheating can endanger the life of your child!

¡IMPORTANTE! GUARDE LAS INSTRUCCIONES PARA REFERENCIA FUTURA

Inspeccione el producto antes de cada uso. Deje de usar el saco de dormir a los primeros signos de daño.
¡ADVERTENCIA! Mantener alejado del fuego
¡ADVERTENCIA! No lo use si la cabeza del niño puede pasar a través de la abertura del cuello cuando está abrochado.
¡ADVERTENCIA! Asegúrese de que las aberturas del cuello y el brazo estén bien abrochadas.
¡ADVERTENCIA! No lo use si el niño puede salir de la cuna / capazo.
¡ADVERTENCIA! No utilice en combinación con con un edredón o manta de cuna. Tenga en cuenta la temperatura de la habitación y la ropa de dormir del niño. ¡El sobrecalentamiento puede poner en peligro la vida de su hijo!

IMPORTANT ! CONSERVER LES INSTRUCTIONS POUR CONSULTATION ULTÉRIEURE.

Inspecter le produit avant chaque utilisation. Cessez d'utiliser le produit dès les premiers signes d'endommagement.
AVERTISSEMENT ! Tenir à l'écart du feu
AVERTISSEMENT ! Ne pas utiliser le produit si la tête de l'enfant peut passer par l'ouverture du cou lorsqu'il est installé dans le produit.
AVERTISSEMENT ! Assurez-vous que les ouvertures du cou et des bras sont bien fermées
AVERTISSEMENT ! Ne pas utiliser si l'enfant peut grimper hors du lit.
AVERTISSEMENT ! Ne pas utiliser en combinaison avec une couette ou une couverture de lit d'enfant. Tenez compte de la température ambiante et des vêtements de nuit de l'enfant. La surchauffe peut mettre en danger la vie de votre enfant !